Паспорт

Республиканского Унитарного Предприятия «Черноморэнерго»

ОБЩАЯ ИНФОРМАЦИЯ на 2017 год	
ПОЛНОЕ НАИМЕНОВАНИЕ ПРЕДПРИЯТИЯ	**РЕСПУБЛИКАНСКОЕ УНИТАРНОЕ ПРЕДПРИЯТИЕ «ЧЕРНОМОРЭНЕРГО»**
ЮРИДИЧЕСКИЙ И ФАКТИЧЕСКИЙ АДРЕС	**Г.СУХУМ, УЛ. ГУМИСТИНСКАЯ, Д.1**
РУКОВОДИТЕЛЬ ПРЕДПРИЯТИЯ (ДОЛЖНОСТЬ)	**ГЕН. ДИРЕКТОР – БАСАРИЯ АСЛАН ГЕОРГИЕВИЧ**
ГЛАВНЫЙ БУХГАЛТЕР ПРЕДПРИЯТИЯ	**ШИШКИНА ЕЛЕНА АНАТОЛЬЕВНА**
КОНТАКТНЫЕ ДАННЫЕ:	**222-51-14 – ПРИЕМНАЯ ДИРЕКТОРА 226-22-31 – БУХГАЛТЕРИЯ**
ОТРАСЛЕВАЯ ПРИНАДЛЕЖНОСТЬ ПРЕДПРИЯТИЯ (СПЕЦИАЛИЗАЦИЯ)	**ЭЛЕКТРОЭНЕРГЕТИКА**
УЧРЕДИТЕЛЬ ОРГАНИЗАЦИИ	**МИНИСТЕРСТВО ЭКОНОМИКИ РЕСПУБЛИКИ АБХАЗИЯ**
УСТАВНЫЙ ФОНД	**39 167,6 ТЫС. РУБ.**
ИСТОЧНИКИ ФОРМИРОВАНИЯ ИМУЩЕСТВА ПРЕДПРИЯТИЯ:	✓ **ДОХОДЫ ПРЕДПРИЯТИЯ ОТ ЕГО ДЕЯТЕЛЬНОСТИ;** ✓ **ЦЕЛЕВОЕ БЮДЖЕТНОЕ ФИНАНСИРОВАНИЕ, ДОТАЦИИ;** ✓ **ИНЫЕ НЕ ПРОТИВОРЕЧАЩИЕ ЗАКОНОДАТЕЛЬСТВУ РА ИСТОЧНИКИ**

БАЛАНСОВАЯ СТОИМОСТЬ ОСНОВНЫХ СРЕДСТВ	2 472 706,2 ТЫС. РУБ.
СРЕДНЕСПИСОЧНАЯ ЧИСЛЕННОСТЬ РАБОТНИКОВ	1034 ЧЕЛ.
СРЕДНЕМЕСЯЧНАЯ З/П	15,6 ТЫС. РУБ.
ГОДОВОЙ ФЗП	193 962,9 ТЫС. РУБ.
ВАЛОВЫЙ ДОХОД (ВД)	421 565,9ТЫС. РУБ.
ВАЛОВЫЕ РАСХОДЫ (ВР)	565 120,9 ТЫС. РУБ.
ВАЛОВАЯ ПРИБЫЛЬ (ВП)	-143 555 ТЫС. РУБ.
ЧИСТАЯ ПРИБЫЛЬ (ЧП)	-
ПЛАТЕЖИ В БЮДЖЕТ (НАЛОГИ И ВНЕБЮДЖЕТНЫЕ ОТЧИСЛЕНИЯ)	76 603,8 ТЫС. РУБ.

1. Структура предприятия

В состав РУП «Черноморэнерго» входят 10 подразделений:

Финансово-экономические показатели деятельности предприятия

2. **Показатели среднесписочной численности работников за 2013 – 2017 гг.**

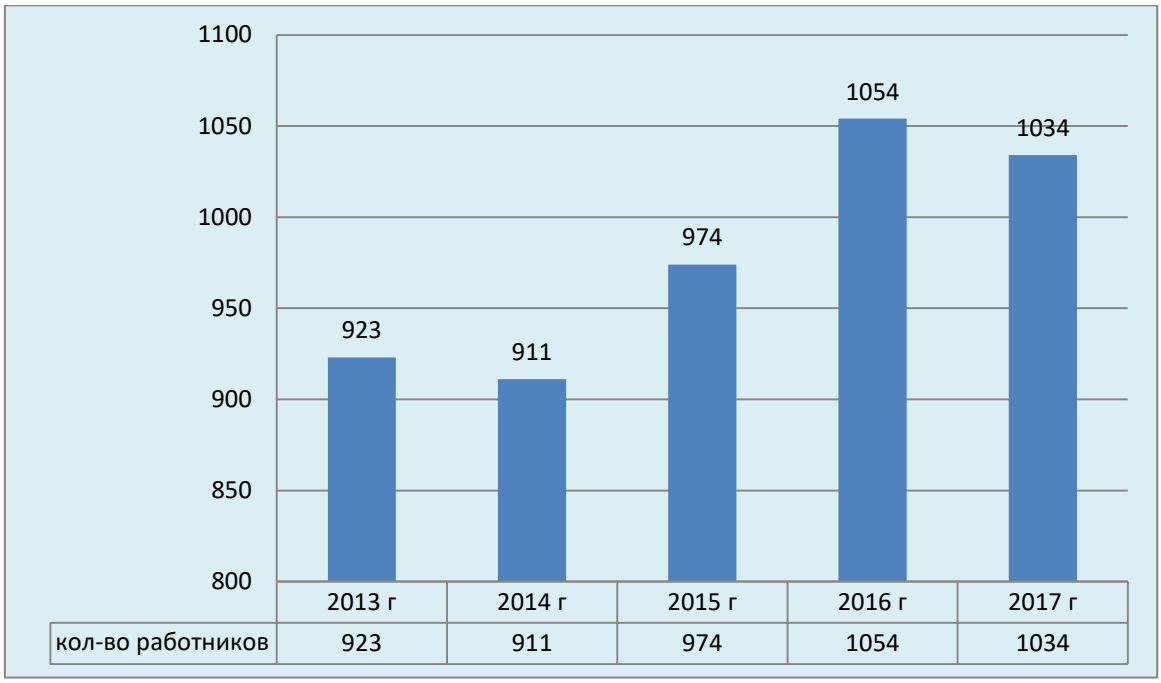

3. **Показатели ФЗП за 2013 – 2017 гг.**

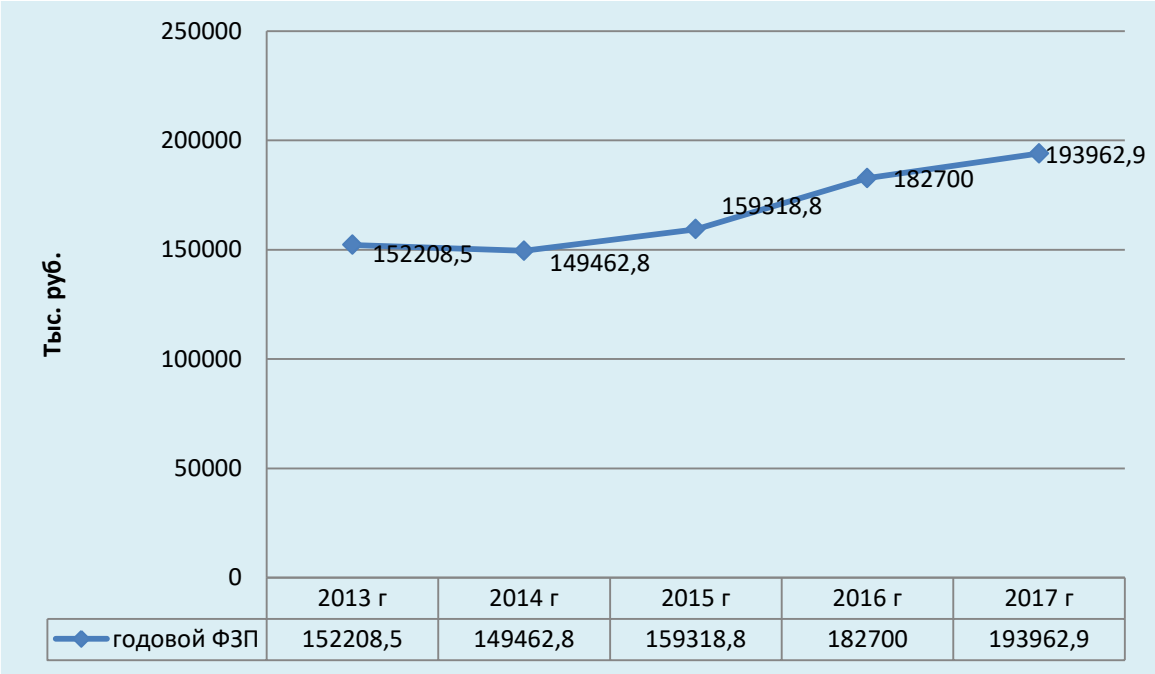

4. Показатели валового дохода и валовых расходов за 2013 – 2017 гг.

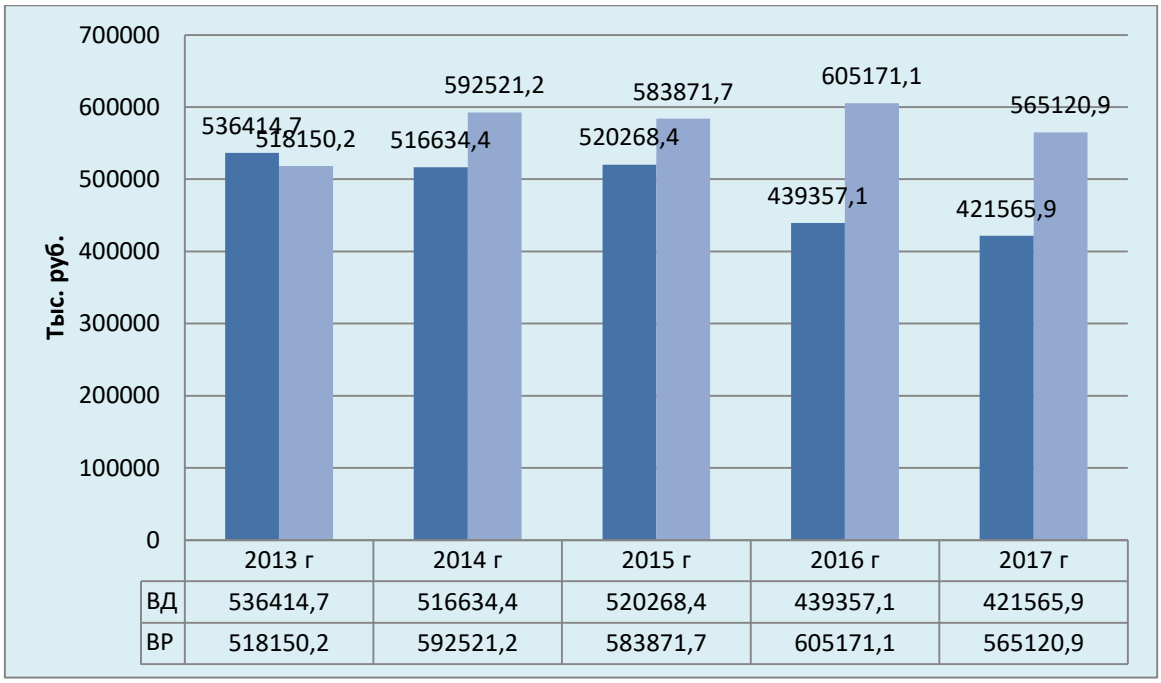

	2013 г	2014 г	2015 г	2016 г	2017 г
ВД	536414,7	516634,4	520268,4	439357,1	421565,9
ВР	518150,2	592521,2	583871,7	605171,1	565120,9

5. Показатели прибыли за 2013 – 2017 гг.

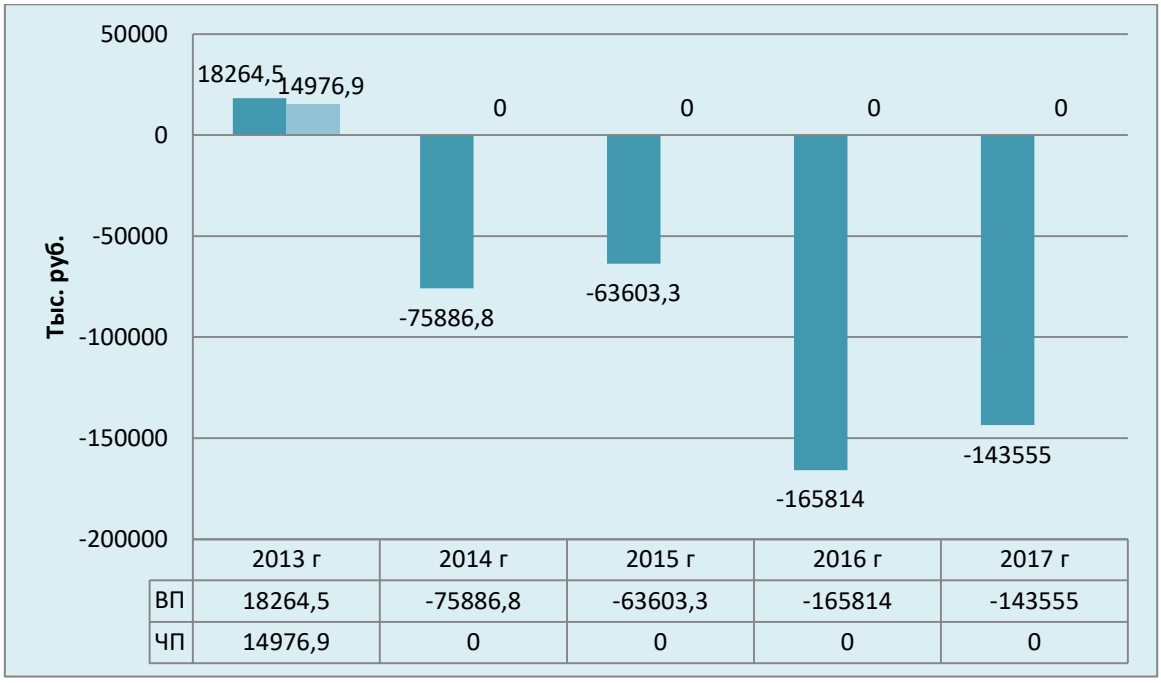

	2013 г	2014 г	2015 г	2016 г	2017 г
ВП	18264,5	-75886,8	-63603,3	-165814	-143555
ЧП	14976,9	0	0	0	0

6. **Налоговые платежи в бюджет и отчисления во внебюджетные фонды РА за 2013 – 2017 гг.**

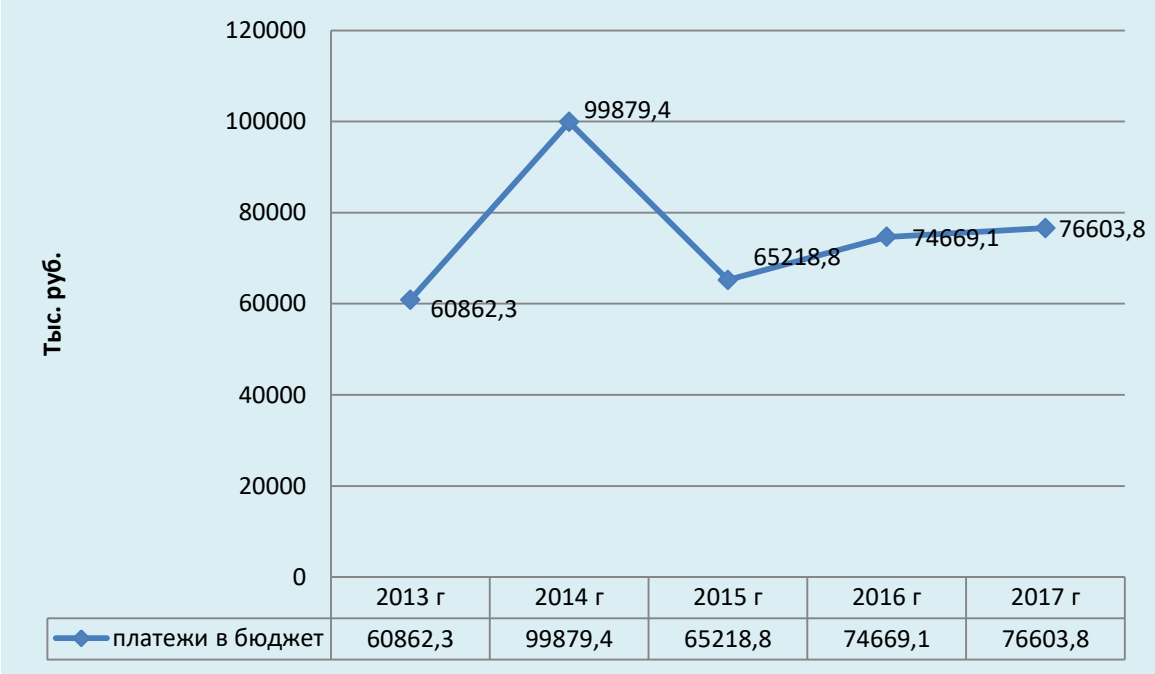

7. **Отчисления от чистой прибыли в Государственный бюджет за 2013 – 2017 гг.**

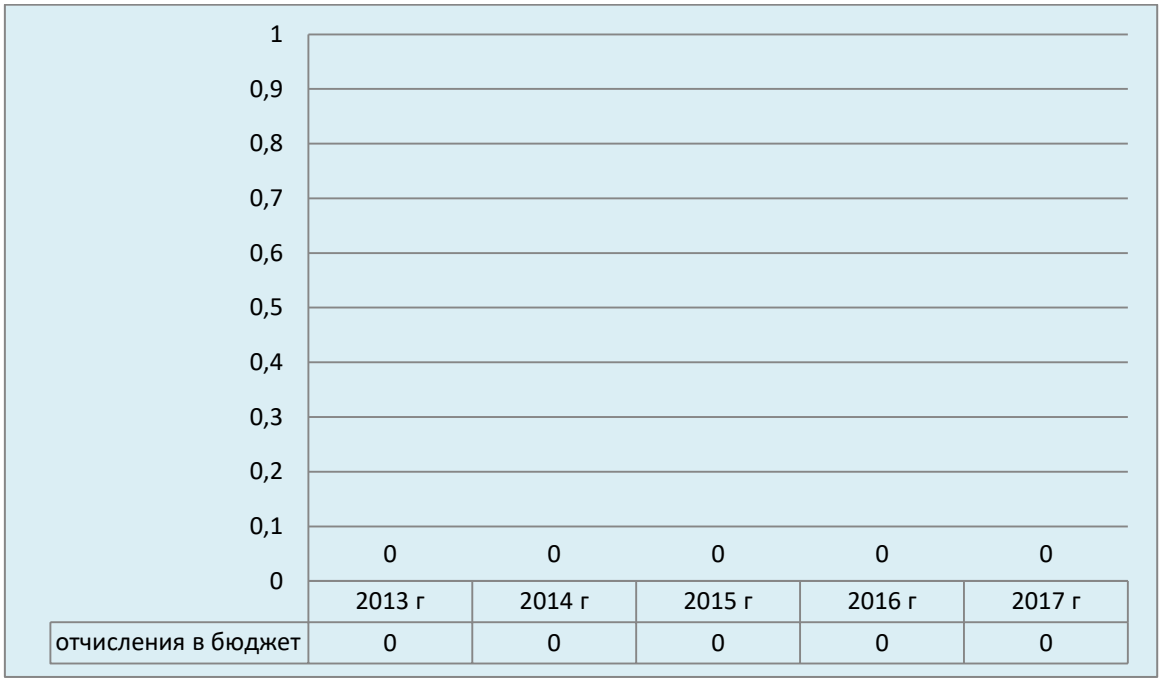

8. Балансовая стоимость основных средств за 2013 – 2017 гг.

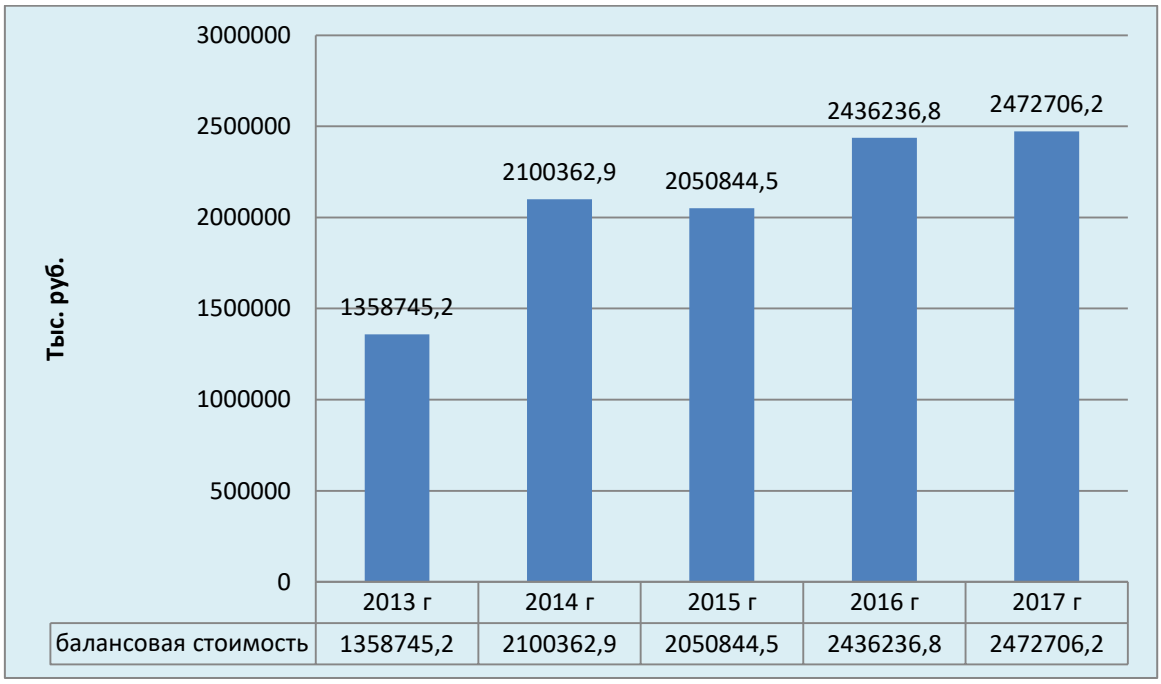

	2013 г	2014 г	2015 г	2016 г	2017 г
балансовая стоимость	1358745,2	2100362,9	2050844,5	2436236,8	2472706,2